

令和5年度伝統文化親子教室事業ホームページ 活動紹介情報の更新手順書

お読み下さい。

伝統文化親子教室事業では、広く国民へ普及を図ることに加えて、教室への参加を希望、検討される方にも活用いただくために、ホームページ（※1）を用意しています。

当ホームページでは、伝統文化親子教室へ参加を希望される子供・保護者の皆様へと題して、事業者と各事業者の活動紹介ページ（※2）を掲載しています。現在、この活動紹介ページには、ご提出いただいた提案書をもとに、「都道府県」、「市区町村」、「団体名」、「教室名」等の必要基本情報が入力されています。教室や連絡先に関する情報は、下記のユーザID、パスワードを利用して更新することができます。
また、令和4年度より、教室のパンフレットが掲載（アップロード）できるようになりました。教室の周知や参加者の募集等を目的とした活発な利用をお願いします。

更新の手順は、次のページ以降を参照してください。

ユーザID	「団体コード」 ※ハイフンは不要です。 例）団体コードが【48-001-001】の場合、ユーザIDは、次のとおりです。 48001001
パスワード	ユーザIDと同じです。

※1 【URL】 <http://www.oyakokyoshitsu.jp/>

※2 【URL】 <http://www.oyakokyoshitsu.jp/jigyo/index.html>

【参考】 伝統文化親子教室事業のHPの閲覧結果

出典：令和4年度「子供たちの意識・行動に関する調査」報告書

（ <http://www.oyakokyoshitsu.jp/information/20230511.pdf> ） より


■保護者（子供（小学4年生～中学3年生）を教室に通わせている保護者）		■子供（小学4年生～中学3年生）	
HPを閲覧したことがある	18.3%	HPを閲覧したことがある	7.3%

【手順 1】 伝統文化親子教室事業専用ホームページの表示

- 1 - 1. 伝統文化親子教室事業専用ホームページを開いてください。
以下のURLを直接入力するか、「文化庁 親子教室」で検索してください。

【URL】 <http://www.oyakokyoshitsu.jp/>

- 1 - 2. 伝統文化親子教室事業専用ホームページのTOPページが表示されたら、
「伝統文化親子教室を実施する皆さまへ」をクリックしてください。



- 1 - 3. 「伝統文化親子教室を実施する皆さまへ」ページが表示されたら、
「令和5年度」をクリックしてください。



【手順 2】 教室詳細情報の更新ページへのログイン

- 2 - 1. 「伝統文化親子教室を実施する皆さまへ」ページにある、
「令和5年度活動紹介（ログイン）」ボタンをクリックしてください。

- 2 - 2. 「ログイン画面」ページが表示されたら、
①「ユーザID」、②「パスワード」を入力し、③「ログイン」ボタンをクリックしてください。
※初回ログイン時の「ユーザID」と「パスワード」は表紙を参照してください。
※初回ログイン時は、手順 2 - 3. へ、2回目以降のログイン時は手順 2 - 5へ

【手順 2】 教室詳細情報の初回ログイン時パスワード変更

- 2－3. **【初回ログイン時のみ】**下記のようなパスワード再設定ページが出ます。①「現在のパスワード」、②「新しいパスワード」を入力し、③「再確認（新しいパスワード）」を入力し、④「上記内容で登録する」をクリックしてください。2回目以降のログイン時は新しいパスワードとなります。
※手順 3－1.へ進みます。

伝統文化親子教室事業

パスワード再設定ページ

現在のパスワード

新しいパスワード

再確認

パスワードの有効期限時間が過ぎています。
以下フォームより新しいパスワードを設定ください。

①

②

③

④ 上記内容で登録する

#textは全て必須項目になります。

伝統文化親子教室事業事務局
Copyright © Agency for Cultural Affairs. All Rights Reserved.

- 2－4. 「上記内容で登録する」をクリックしたあと、左上に赤文字で「**新しいパスワードは利用できません。**」と表示された場合は、そのパスワードは使えません。
手順 2－3. に戻って、再度別のパスワードを設定してください。

伝統文化親子教室事業

パスワード再設定ページ

新しいパスワードは利用できません。

現在のパスワード

新しいパスワード

再確認

パスワードの有効期限時間が過ぎています。
以下フォームより新しいパスワードを設定ください。

48001001

dantai1

dantai1

上記内容で登録する

#textは全て必須項目になります。

伝統文化親子教室事業事務局
Copyright © Agency for Cultural Affairs. All Rights Reserved.

【手順 2】 教室詳細情報の2回目以降ログイン時

2-5. 【2回目以降のログイン時】「ログイン画面」ページが表示されたら、

①「ユーザID」、②「パスワード」を入力し、③「ログイン」ボタンをクリックしてください。

※「ユーザID」は表紙を参照してください。「パスワード」は、初回ログイン時に変更したものを入力してください。

伝統文化親子教室事業

ログイン

UserId ①

Password ②

③ ログイン

お問い合わせ先

伝統文化親子教室事業事務局（株式会社KNTビジネスクリエイト内）

TEL : 0570-666-133 FAX : 03-6730-6029

E-MAIL : oyakokyoshitsu@gp.knt.co.jp

受付時間 : 10:00~17:00（土日祝日、年末年始を除く）

伝統文化親子教室事業

Copyright © Agency for Cultural Affairs. All Rights Reserved.

【手順 3】 教室詳細情報の更新（必要情報の入力・選択）

3 - 1. 「ログイン」ボタンをクリック後、「団体トップページ」が表示されます。ご自身の教室の「詳細」ボタンをクリックしてください。

The screenshot shows the '団体トップページ' (Group Top Page) of the '伝統文化親子教室事業' (Traditional Culture Parent-Child Classroom Project). The page header includes the project name and a 'ログアウト' (Logout) button. The main content area is titled '団体トップページ' and shows the user as '団体管理者 静岡県教育委員会 さん' (Group Manager, Shizuoka Prefectural Board of Education, San). Under the '団体(教室)情報' (Group/Classroom Information) section, the following details are listed: 団体コード: 000037, 団体名: 静岡県教育委員会, 教室名: 伝統文化親子教室-清水区. Below this is the '教室詳細リスト' (Classroom Detail List) section, which includes a 'パンフレットアップロード' (Pamphlet Upload) button and a table of classroom details. The table has columns for '教室詳細コード' (Classroom Detail Code), '公開状態' (Publication Status), and '教室詳細ラベル' (Classroom Detail Label). The first row shows a code of '000037-000002', a status of '公開/公開' (Public/Public), and a label indicating the publication status of the classroom detail information. A '詳細' (Details) button is located at the end of this row, highlighted by an orange box and an arrow pointing to it from the text above.

教室詳細コード	公開状態	教室詳細ラベル
000037-000002	公開/公開	教室詳細情報の公開状態を確認する② 2021/07/22 13:19:39

**教室詳細情報と一緒に教室の募集パンフレットが
掲載（アップロード）出来るようになりました。**

【手順 3】 教室詳細情報の更新（必要情報の入力・選択）

3 - 2. 「詳細」が表示されます。教室詳細情報を編集する際は、

①プルダウンから「編集モード」を選択し、②「更新」ボタンをクリックしてください。

 伝統文化親子教室事業

ログアウト

団体トップページ

団体管理者 静岡県教育委員会 さん

教室詳細情報

○ 団体(教室)情報

団体コード : 000037
団体名 : 静岡県教育委員会
教室名 : 伝統文化親子教室・清水区

○ 教室の登録内容

公開モードでは、登録内容の変更はできません。
下記選択肢より、編集モードを選択し、更新ボタンをクリック後に表示される画面より編集へお進みください。

1

編集モード
公開モード
編集モード

更新

2

教室詳細コード 000002-3

データ状態	有効
公開状態	公開
教室詳細ラベル	教室詳細情報の公開状態を確認する②
対象学年	<input checked="" type="checkbox"/> 幼稚園 <input checked="" type="checkbox"/> 小学6年 <input checked="" type="checkbox"/> 高校3年
開催時期	<input checked="" type="checkbox"/> 2022/06 <input checked="" type="checkbox"/> 2022/07 <input checked="" type="checkbox"/> 2022/08
開催時間	毎週土曜日 : 午前の部 10:00~ 午後の部 12:00~
教室概要	【例①】 〇歳から〇歳の子どもと一緒に親子で日本伝統文化の〇〇を体験！ 次世代を担う子供たちに日本の伝統文化である〇〇の魅力と●●を伝えるため、「●●事業」を開催しています。〇〇に精通したスタッフが親切丁寧にレクチャーしますので、始めての方でも安心してご参加いただける楽しいになる親子教室です。
開催最寄駅	JR〇〇線 〇〇駅 または 地下鉄〇〇線 〇〇駅

○ 親子教室

分野

その他の分野の名称（4、21に該当）

6

【手順 3】 教室詳細情報の更新（必要情報の入力・選択）

3 - 3. 続けて、画面を下にスクロールし、一番下にある 「上記登録内容を変更する」 ボタンをクリックします。

The screenshot shows a web interface for 'Traditional Culture Parent-Child Classroom Project'. At the top, there is a logo and the title '伝統文化親子教室事業'. A red navigation bar contains '団体トップページ'. On the right, there is a 'ログアウト' button and a user profile '団体管理者 静岡県教育委員会 さん'.

The main section is titled '教室詳細情報'. It has two sub-sections: '団体(教室)情報' and '教室の登録内容'.

Under '団体(教室)情報', the following details are listed:

- 団体コード : 000037
- 団体名 : 静岡県教育委員会
- 教室名 : 伝統文化親子教室-清水区

Under '教室の登録内容', there is a message: '公開モードでは、登録内容の変更はできません。下記選択肢より、編集モードを選択し、更新ボタンをクリック後に表示される画面より編集へお進みください。' Below this message is a dropdown menu set to '編集モード' and an '更新' button.

Below the message box, the following information is displayed:

- 教室詳細コード : 000002
- データ状態 : 有効

At the bottom, there is a section 'お問い合わせ/お申込み' with contact details:

- Tel : *** - *** - *** *
- Fax : *** - *** - *** *
- Mail : ***@***.*** **
- HP : http://www.*****
- 担当 : 近畿 太郎

An orange arrow points from the text in the instruction above to a green button at the bottom of the page labeled '上記登録内容を変更する'.

The footer contains the text: '伝統文化親子教室事業 Copyright © Agency for Cultural Affairs. All Rights Reserved.'

【手順3】 教室詳細情報の更新（必要情報の入力・選択）

3-4. 情報を登録したり、修正したりします。(次頁参照)



伝統文化親子教室事業

[🔗 ログアウト](#)

[団体トップページ](#)

 団体管理者 静岡県教育委員会 さん

教室詳細登録フォーム

管理者操作用
 ○ 団体(教室)情報

団体コード： 000037
 団休名： 静岡道教育委員会
 教室名： 伝統文化親子教室・清水区

○ 教室の登録変更内容
 ※textは全て必須項目になります。

教室詳細コード
000002

 教室詳細レベル

 対象学年

 開催時期

 開催時間

 教室概要

 開催頻度等

20220930-1000 000037

☒ 幼稚園
 ☐ 小学1年
 ☐ 小学2年
 ☐ 小学3年
 ☐ 小学4年
 ☐ 小学5年

☒ 小学6年
 ☐ 中学1年
 ☐ 中学2年
 ☐ 中学3年
 ☐ 高校1年
 ☐ 高校2年

☒ 高校3年

☒ 2022/04
 ☒ 2022/05
 ☒ 2022/06
 ☒ 2022/07
 ☒ 2022/08
 ☒ 2022/09

☒ 2022/10
 ☒ 2022/11
 ☒ 2022/12
 ☒ 2023/01

毎週土曜日　：午前9時～ 午後0時～

【例文】
 ○歳から○歳の子どもと一緒に親子で日本伝統文化の○○を体験！
 次の世代を担う子供たちに日本の伝統文化である○○の魅力と●●を伝えるため、【●●事業】を開催しています。○○に精通したスタッフが親切丁寧にレクチャーしますので、初めての方でも安心してご参加いただける楽しいおもな親子教室です。

JR○○線　○○駅　または　地下鉄○○線　○○駅

○ 親子教室

分野

 その他の分野の名称（4、21に該当）

 開催予定場所1

 開催予定場所2

 開催予定場所3

 発表会場名称

 障害のある子供の参加有無

 募集する子供の予定人数

☐ 1.神楽
 ☐ 2.獅子舞
 ☐ 3.お囃子
 ☐ 4.民謡鼓楽その他
 ☐ 5.祭行事

☐ 6.民謡・尺八
 ☐ 7.和太鼓
 ☐ 8.紙凧
 ☐ 9.邦楽
 ☐ 10.邦舞

☐ 11.伝統工芸
 ☐ 12.百人一首・カルタ
 ☐ 13.墨絵
 ☐ 14.将棋

☐ 15.華道
 ☐ 16.茶道
 ☐ 17.書道
 ☐ 18.武道
 ☐ 19.和装・礼法

☐ 20.食文化・郷土料理
 ☐ 21.左記以外の分野

☒ Yes
 ☐ No

○ 放課後教室

分野

 その他の分野の名称（4、21に該当）

 開催予定場所1

 開催予定場所2

 開催予定場所3

 障害のある子供の参加有無

 募集する子供の予定人数

☒ 1.神楽
 ☐ 2.獅子舞
 ☐ 3.お囄子
 ☐ 4.民謡鼓楽その他
 ☐ 5.祭行事

☒ 6.民謡・尺八
 ☐ 7.和太鼓
 ☐ 8.紙凧
 ☐ 9.邦楽
 ☐ 10.邦舞

☒ 11.伝統工芸
 ☐ 12.百人一首・カルタ
 ☐ 13.墨絵
 ☐ 14.将棋

☐ 15.華道
 ☒ 16.茶道
 ☐ 17.書道
 ☐ 18.武道
 ☐ 19.和装・礼法

☐ 20.食文化・郷土料理
 ☒ 21.左記以外の分野

放課後その他

☐ Yes
 ☒ No

15

○ お問い合わせ/お申込み

Tel

 Fax

 Mail

 HP

 担当

telテキスト

faxテキスト

mailテキスト

hpテキスト

担当テキスト

上記登録内容を確認する

伝統文化親子教室事業
 Copyright © Agency for Cultural Affairs. All Rights Reserved.

【手順 3】 教室詳細情報の更新（必要情報の入力・選択）

※下記の番号①～④、⑦～⑱は、提案書をもとに、既に入力済みの情報です。

番号	内 容	必須／任意
①	【教室詳細ラベル】 必須項目です。任意の内容を記入していただいて構いません。	必須項目
②	【対象学年】必須選択項目です。該当する対象学年を選択（チェックボックスに☑）してください。複数選択が可能です。	必須項目
③	【開催時期】該当する時期を選択（チェックボックスに☑）してください。複数選択が可能です。	必須項目
④	【開催時間】開催曜日、時間等記入してください。	任意項目
⑤	【教室概要】教室の概要について記入してください。例文は p 11を参照ください。	任意項目
⑥	【開催最寄駅】開催地の最寄り駅を記入してください。	任意項目
⑦	親子教室【分野】該当する分野を選択（チェックボックスに☑）してください。複数選択が可能です。	任意項目
⑧	親子教室【分野・その他】⑦ で「4.民俗芸能その他」と「21.左記以外の分野」を選択した場合に、記入してください。	任意項目
⑨	親子教室【開催予定場所 1・2・3】開催予定場所を記入してください。	任意項目
⑩	親子教室【発表会場名称】発表会場名称を記入してください。	任意項目
⑪	親子教室【障害のある子の参加有無】「Yes」または「No」を選択してください。	任意項目
⑫	親子教室【募集する子供の予定人数】予定人数等を記入してください。	任意項目
⑬	放課後教室【分野】該当する分野を選択（チェックボックスに☑）してください。複数選択が可能です。	任意項目
⑭	放課後教室【分野・その他】⑬ で「4.民俗芸能その他」と「21.左記以外の分野」を選択した場合に、記入してください。	任意項目
⑮	放課後教室【開催予定場所 1・2・3】開催予定場所を記入してください。	任意項目
⑯	放課後教室【障害のある子の参加有無】「Yes」または「No」を選択してください。	任意項目
⑰	放課後教室【募集する子供の予定人数】予定人数等を記入してください。	任意項目
⑱	お問い合わせ/お申込み【Tel】【Fax】【Mail】【HP】【担当】それぞれの内容を記載してください。	任意項目
⑲	上記を入力・選択後、内容に間違いがなければ「上記登録内容を確認する」ボタンをクリックしてください。 ⇒「令和5年度 活動紹介情報 入力内容確認」ページに進みます。【手順 4】参照	—

【手順 4】 教室詳細情報の入力内容確認

4. ①「令和5年度 教室詳細登録フォーム」ページで入力・選択した情報が表示されたら、情報に誤りがないことを確認してください。登録や変更した情報を確定させて、②「**上記内容で一時保存する**」か、③「**上記内容で入稿する**」ボタンをクリックすることで、運営事務局へ、登録・更新内容の確認依頼をします。戻って修正する場合は、④「**登録フォームへ戻る**」をクリックしてください。

※運営事務局にて確認後、情報が公開されるようになります。

※「上記内容で入稿する」ボタンをクリックして以降は修正はできませんのでご注意ください。

(運営事務局での対応となります。)

 伝統文化親子教室事業

ログアウト

団体トップページ

団体管理者 静岡県教育委員会 さん

教室詳細登録フォームの確認

下記内容で問題がない場合は、ページ下部のボタンよりご登録ください。

○ 団体(教室)情報

①

団体コード : 000037
団体名 : 静岡県教育委員会
教室名 : 伝統文化親子教室-清水区

○ 教室の登録内容

教室詳細コード 000002
教室詳細ラベル 20230930-1000 000037)

Tel *** - *** - ***
Fax *** - *** - ***
Mail ***@***.***
HP http://www.*****
担当 近畿 太郎

④ 登録フォームへ戻る

② 上記内容で一時保存する

③ 上記内容で入稿する

伝統文化親子教室事業
Copyright © Agency for Cultural Affairs. All Rights Reserved.

【手順 4】 教室詳細情報の入力内容確認

番号	内 容
1	「令和5年度 教室詳細登録フォーム」ページで入力・選択した情報が表示されます。情報に誤りがないことを確認してください。
2	番号①で入力・選択した情報を一時保存したい場合は、「上記内容で一時保存する」ボタンをクリックしてください。
3	番号①で入力・選択した情報に、誤りがなければ、「上記内容で入稿する」ボタンをクリックしてください。 入稿後は、ご自身での修正はできませんのでご注意ください。 ⇒「令和5年度 教室詳細情報 入力結果」ページに進みます。【手順 5】P.12参照
4	番号①で入力・選択した情報を修正する場合は、「登録フォームへ戻る」ボタンをクリックしてください。 「令和5年度 教室詳細登録フォーム」ページに戻るので、9ページを参考に必要情報を再度入力・選択し、一時保存したい場合は、「上記内容で一時保存する」ボタンを、誤りがなく入稿した場合は、「上記内容で入稿する」ボタンをクリックしてください。

教室概要の一例

例①	〇歳から〇歳の子どもと一緒に親子で日本伝統文化の〇〇を体験！ 次世代を担う子供たちに日本の伝統文化である〇〇の魅力と●●を伝えるため、「●●事業」を開催しています。 〇〇に精通したスタッフが親切丁寧にレクチャーしますので、始めての方でも安心してご参加いただける楽しいためになる親子教室です。
例②	教室で様々な世代の方と接することによって、〇〇の技術や知識が身につくだけでなく、礼儀やコミュニケーションなど、子どもの成長に大切なことが身につく。集中力や思考力が鍛えられる。
例③	子供に〇〇を学ばせたい。子供と一緒に〇〇を覚えたい。そんな親子におすすめです。
例④	〇〇が初めての子供のための入門体験教室です。親子で参加できるため一緒に楽しめます。

【手順5】 教室紹介情報の入力結果の表示、ログアウト

5. 前項で「入稿」した情報が表示されます。**1**「ログアウト」ボタンをクリックし、ログアウトしてください。「教室詳細情報」ページで表示されている情報は、「伝統文化親子教室へ参加を希望される子供・保護者の皆さまへ」ページにある貴団体の活動紹介欄へ反映されます。
閲覧方法は17ページ以降を参照してください。


伝統文化親子教室事業

1 ログアウト

団体トップページ

団体管理者 静岡県教育委員会 さん

教室詳細情報

○ 団体(教室)情報

団体コード : 000039

団体名 : 伝統文化親子団体静岡B

教室名 : 伝統文化親子教室静岡B

○ 教室の登録内容

教室詳細コード

000001

データ状態

有効

公開状態

入稿済

教室詳細ヘル

●●こども神楽保存会

対象学年

☒ 幼稚園

開催時期

☒ 2022/06 ☒ 2022/07 ☒ 2022/08

開催時間

土曜10:00~12:00

教室概要

1月8日から毎週土曜日に教室を開催します。4月26日の〇〇市文化フェスティバルに参加を目指して、皆と一緒に神楽の基礎練習（笛、鼓、太鼓、獅子舞）をしますので、初心者の方も是非参加してください！

開催最寄駅

●●駅

○ 親子教室

分野

その他の分野の名称（4、21に該当）

開催予定場所1

開催予定場所2

開催予定場所3

発表会場名称

障害のある子供の参加有無 ☐ Yes ☒ No

募集する子供の予定人数

○ 放課後子供教室

分野

その他の分野の名称（4、21に該当）

開催予定場所1

開催予定場所2

開催予定場所3

障害のある子供の参加有無 ☐ Yes ☒ No

募集する子供の予定人数

○ お問い合わせ/お申込み

Tel

--****

Fax

--****

Mail

@.***

HP

http://www.*****

担当

近畿 太郎

伝統文化親子教室事業事務局

Copyright © Agency for Cultural Affairs. All Rights Reserved.

【手順1】 教室紹介情報にパンフレットを掲載する

教室詳細情報と一緒に教室の募集パンフレットが掲載（アップロード）出来ます。

1 - 1 .

令和5年度の活動紹介ページでは、パンフレットを掲載（アップロード）することができます。
手順は、以下の通りです。

1 - 2 .

掲載（アップロード）したいパンフレットを P D F でパソコンに保存してください。

（1つのファイルの容量は、3 M B 以内をお願いします）

（3つのファイルが登録できます）

1 - 3 .

ログインします。（ P .4参照）

 伝統文化親子教室事業

🔍 ログイン

ログイン

お問合せ先

伝統文化親子教室事業事務局（株式会社KNTビジネスクリエイト内）

TEL : 0570-666-133 FAX : 03-6730-6029

E-MAIL : oyakokyoshitsu@gp.knt.co.jp

受付時間 : 10 : 00 ~ 17 : 00 （土日祝日、年末年始を除く）

伝統文化親子教室事業
Copyright © Agency for Cultural Affairs. All Rights Reserved.

【手順1】 教室紹介情報にパンフレットを掲載する

1 - 4.

1

「パンフレットアップロード」ボタンをクリックし、次画面に進んでください。

文化庁 伝統文化親子教室事業 ログアウト

団体トップページ

団体管理者 静岡県教育委員会 さん

団体トップページ

○ 団体(教室)情報

団体コード : 000037
団体名 : 静岡県教育委員会
教室名 : 伝統文化親子教室-清水区

○ 教室詳細リスト

教室詳細コード	公開状態	教室詳細ラベル	
000037-000002	公開/公開	教室詳細情報の公開状態を確認する② 2021/07/22 13:19:39	<div>1</div> <div>パンフレットアップロード</div> <div>詳細</div>

【手順2】 教室紹介情報にパンフレットを掲載する（アップロードページ）

- 2-1. ①「新規アップロード登録」をクリックすると掲載したいパンフレットデータを選択するページが開きます。
- 2-2. パンフレットのデータが登録完了したら、②一覧に掲載データが表示されます。
- 2-3. パンフレットのデータを削除したい場合は、③「削除ボタン」をクリックしてください。

 伝統文化親子教室事業

ログアウト

団体トップページ

団体管理者 静岡県教育委員会 さん

団体トップページ

○ パンフレットアップロード

こちらで登録したファイルは、伝統文化親子教室の検索画面で表示してダウンロードできるようになります。
3つまでファイルを登録することができます。
1つのファイルの容量は、3,000KB（3MB）までとなります。

① 新規アップロード登録

ファイル名	ファイルサイズ	更新日時	操作
② 体験会パンフレット	(2,020 KB)	2022/04/27 16:37:03	③ 削除
体験会申込書	(560 KB)	2022/04/27 16:40:02	削除

【手順3】 教室紹介情報にパンフレットを掲載する（ファイルを選択）

- 3-1. ①「ファイル名」を入力してください。一覧表や教室検索webページのファイル名になります。
- 3-2. 掲載するパンフレットデータを選択します。②「ファイルを選択する」をクリックすると、ファイルを選択するウィンドウが開くので手順 1-2 で保存したデータを選択してください。
- 3-3. ファイルの選択が完了したら、③「登録」ボタンをクリックします。

文 化 庁 伝統文化親子教室事業 ログアウト

団体トップページ

団体管理者 静岡県教育委員会 さん

団体トップページ

○ ファイルアップロード

① ファイル名

このファイル名が、教室検索Webページで表示されます。

② 選択されていません

③

【閲覧手順 1】 伝統文化親子教室事業専用ホームページの表示

- 1 - 1. 伝統文化親子教室事業専用ホームページを開いてください。
以下のURLを直接入力するか、「文化庁 親子教室」で検索してください。
【URL】 <http://www.oyakokyoshitsu.jp/>
- 1 - 2. 伝統文化親子教室事業専用ホームページのTOPページが表示されたら、
「伝統文化親子教室へ参加を希望される子供・保護者の皆様へ」をクリックしてください。

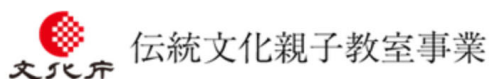


NEW !!

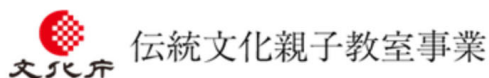
PC版は18ページから、スマートフォン版は21ページから
ご確認ください。

【閲覧手順 2】 団体の検索（PC版）

- 2-1. 初期画面では、「キーワード」、対象地域（「都道府県」、「市区町村」）による検索が可能です。キーワード検索では、複数の条件による検索（AND検索）が可能のため、検索結果を絞り込む場合は、複数の条件を入力・選択し、検索してください。
対象地域については、プルダウン式で選択してください。



- 2-2. 詳細を検索したい場合は、「さらに表示」ボタンを押してください。下記の画面となり、上記に加え、「対象学年」、「実施時期」、「教室種類」、「分野」、「障がい者の受け入れ体制」による検索が可能です。プルダウン式でそれぞれ選択して検索ボタンを押してください。
「障がい者の受け入れ体制」についてはチェックボックスにチェックを入れてください。



○ 「伝統文化親子教室」一覧

11	1	5件
北海道旭川市	000000-000001 ○○○○実行委員会 ○○○○○○○○○○○○○○文化教室	詳細
北海道旭川市	000000-000001 ○○○○実行委員会 ○○○○○○○○○○○○○○文化教室	詳細
北海道旭川市	000000-000001 ○○○○実行委員会 ○○○○○○○○○○○○○○文化教室	詳細
北海道旭川市	000000-000001 ○○○○実行委員会 ○○○○○○○○○○○○○○文化教室	詳細

【閲覧手順2】 団体の検索（PC版）

※下記の番号①～⑧は、検索条件です。全て入力・選択する必要はありません。

番号	内 容	その他
①	キーワード検索をする場合は、 「団体名（事業者名）」、「教室名（事業の名称）」などを入力してください。 複数のキーワードを入力する場合は、 キーワードとキーワードの間にスペースを入力してください。	AND検索 (複数の条件に よる検索) が可能
②	検索する「都道府県」をプルダウンリストから選択してください。	
③	検索する「市区町村」をプルダウンリストから選択してください。 「市区町村」を選択する場合は、先に上記の番号②「都道府県」を選択している必要があります。	
④	検索する「対象学年」をプルダウンリストから選択してください。	
⑤	「障がい者の受け入れ体制あり」を選択（チェックボックスに☑）してください。	
⑥	検索する「親子教室」、「放課後教室」をプルダウンリストから選択してください。	
⑦	検索する「実施時期」をプルダウンリストから選択してください。	
⑧	検索する「分野」をプルダウンリストから選択してください。	
⑨	番号①～⑧で入力・選択した条件で検索する場合は、「検索」ボタンをクリックしてください。	—
⑩	番号①～⑧で入力・選択した条件を削除したい場合や、始めからやり直したい場合は、「条件クリア」ボタンをクリックしてください。	—
⑪	番号①～⑧で入力・選択した条件に該当する一覧表が表示されます。	—
⑫	活動紹介欄の「詳細」をクリックすることで、当該団体の活動紹介の詳細情報を閲覧することができます。 <u>パンフレットをアップロードすると「詳細」内に表示されます。</u>	—

【閲覧手順3】 活動紹介の詳細情報の表示（PC版）

3. 「伝統文化親子教室へ参加を希望される子供・保護者の皆様へ」ページで **12** 詳細をクリックしたら、当該団体の活動紹介の詳細情報が表示されます。「教室名」、「お問い合わせ先」、「パンフレットダウンロード」の順に表示されます。

※リストを表示させながら、ライトボックスにて教室詳細情報が表示されます。

000000-000001 〇〇〇〇〇実行委員会
〇〇〇〇〇〇〇〇〇〇〇〇〇〇〇文化教室

Tel	011-111-1111
Fax	011-111-2222
Mail	bunka@bunka.jp
HP	https://bunka.jp/
担当	文化

〇 パンフレットのダウンロード

教室のご案内 [ダウンロード](#)

〇 パンフレットのダウンロード
パンフレットや各種申込用紙などのダウンロードとなります。

民芸体験会パンフレット [ダウンロード](#)


体験会申込書 [ダウンロード](#)

教室の募集パンフレットがダウンロード出来ます。

（団体が募集パンフレットのアップロード登録をしていない場合、資料のダウンロードボタンは表示されません。）

【閲覧手順 2】 団体の検索（スマートフォン版）

- 2-1. 初期画面（下記左側）では、「キーワード」、対象地域（「都道府県」、「市区町村」）による検索が可能です。キーワード検索では、複数の条件による検索（AND検索）が可能のため、検索結果を絞り込む場合は、複数の条件を入力・選択し、検索してください。対象地域については、プルダウン式で選択してください。
- 2-2. 詳細を検索したい場合は、「さらに表示」ボタンを押してください。下記右側の画面となり、上記に加え、「対象学年」、「実施時期」、「教室種類」、「分野」、「障がい者の受け入れ体制」による検索が可能です。プルダウン式でそれぞれ選択して検索ボタンを押してください。「障がい者の受け入れ体制」についてはチェックボックスにチェックを入れてください。


伝統文化親子教室事業

キーワード検索 単語を入力して検索することができます

対象地域 北海道 旭川市

さらに表示 +

9 検索
10 条件クリア

○ 「伝統文化親子教室」一覧

1

11
5件

北海道旭川市 000000-000001 ○○○○実行員会 ○○○○○○○○○○文化教室
北海道旭川市 000000-000001 ○○○○実行員会 ○○○○○○○○○○文化教室
北海道旭川市 000000-000001 ○○○○実行員会 ○○○○○○○○○○文化教室
北海道旭川市 000000-000001 ○○○○実行員会 ○○○○○○○○○○文化教室（親子教室）


伝統文化親子教室事業

キーワード検索 単語を入力して検索することができます

対象地域 北海道
北海道旭川市

対象学年

実施時期

教室種類

分野

受け入れ体制 ☐ 障がい者の受け入れ体制あり

5 閉じる -

9 検索
10 条件クリア

○ 「伝統文化親子教室」一覧

1

11
5件

北海道旭川市 000000-000001 ○○○○実行員会 ○○○○○○○○○○文化教室
北海道旭川市 000000-000001 ○○○○実行員会 ○○○○○○○○○○文化教室
北海道旭川市 000000-000001 ○○○○実行員会 ○○○○○○○○○○文化教室

【閲覧手順 2】 団体の検索（スマートフォン版）

※下記の番号①～⑧は、検索条件です。全て入力・選択する必要はありません。

番号	内 容	その他
①	キーワード検索をする場合は、 「団体名（事業者名）」、「教室名（事業の名称）」などを入力してください。 複数のキーワードを入力する場合は、 キーワードとキーワードの間にスペースを入力してください。	AND検索 (複数の条件に よる検索) が可能
②	検索する「都道府県」をプルダウンリストから選択してください。	
③	検索する「市区町村」をプルダウンリストから選択してください。 「市区町村」を選択する場合は、先に上記の番号②「都道府県」を選択している必要があります。	
④	検索する「対象学年」をプルダウンリストから選択してください。	
⑤	「障がい者の受け入れ体制あり」を選択（チェックボックスに☑）してください。	
⑥	検索する「親子教室」、「放課後教室」をプルダウンリストから選択してください。	
⑦	検索する「実施時期」をプルダウンリストから選択してください。	
⑧	検索する「分野」をプルダウンリストから選択してください。	
⑨	番号①～⑧で入力・選択した条件で検索する場合は、「検索」ボタンをクリックしてください。	—
⑩	番号①～⑧で入力・選択した条件を削除したい場合や、始めからやり直したい場合は、「条件クリア」ボタンをクリックしてください。	—
⑪	番号①～⑧で入力・選択した条件に該当する一覧表が表示されます。	—

【閲覧手順3】 活動紹介の詳細情報の表示（PC版）

3. 「伝統文化親子教室へ参加を希望される子供・保護者の皆様へ」ページで、で入力・選択した条件に該当する **11** 一覧表が表示されます。教室名をクリックしたら、当該団体の活動紹介の詳細情報が表示されます。「教室名」、「お問い合わせ先」、「パンフレットダウンロード」の順に表示されます。※リストを表示させながら、ライトボックスにて教室詳細情報が表示されます。

伝統文化親子教室事業

000000-000001 〇〇〇〇〇実行委員会

〇〇〇〇〇〇〇〇〇〇〇〇〇〇文化教室

Tel
011-111-1111

Fax
011-111-2222

Mail
bunka@bunka.jp

HP
https://bunka.jp

担当
文化 太郎

〇 パンフレットのダウンロード

教室のご案内 ダウンロード

注意事項 ダウンロード

申込書 ダウンロード

〇 教室情報

NEW！！

令和5年度より、教室の募集パンフレットがスマートフォンでも閲覧出来るようになりました。（団体が募集パンフレットのアップロード登録をしていない場合、資料のダウンロードボタンは表示されません。）



伝統文化親子教室事業